

Continuum of Care for Patients with Advanced Heart Failure

Presenting at the

Canadian Home Care Association

2018 Vancouver Summit

by Laurie-Anne Nguyen M.D. CMFC

Enhanced Skills in Palliative Care Program Resident

On behalf of the

Institut de Cardiologie de Montréal and the

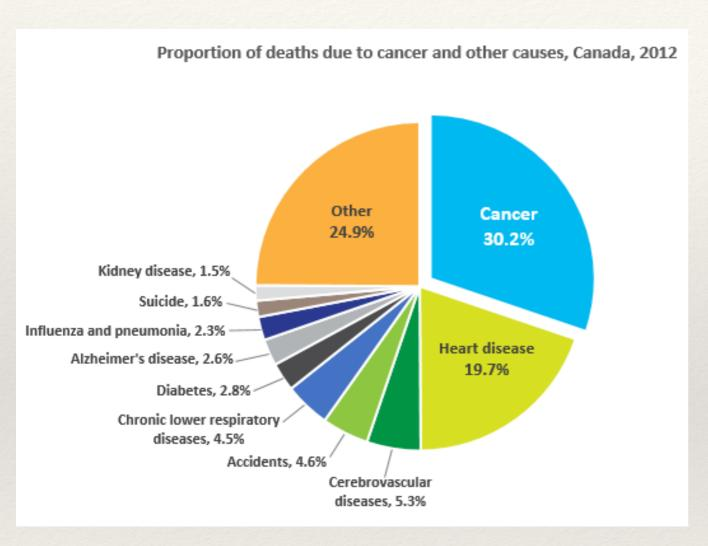
Société des Soins Palliatifs à domicile du Grand Montréal

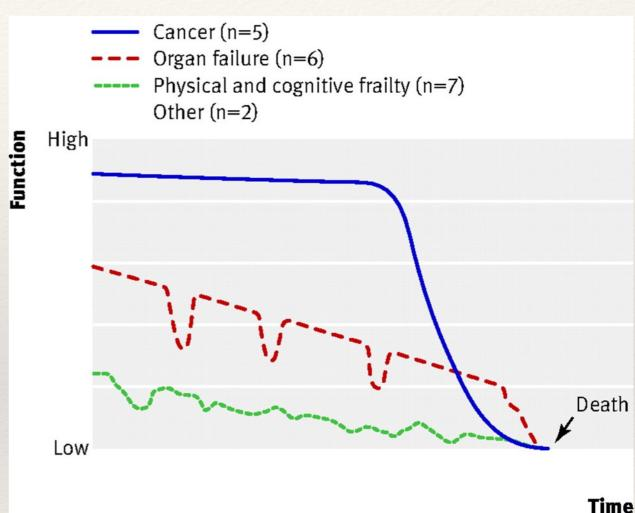


Faculté de médecine
Université
de Montréal



Background





Source: Canadian Cancer Society (2016)

Source: Murray, S. A. (2008)







Partnership

Institut de Cardiologie de Montréal (ICM)

- Ultra-specialized Teaching Hospital and Research Center
- Founded in 1954
- * 7590 Admissions, 17 285 ED consultations, 75 000 Outpatient clinic appointments
- Palliative Care Committee (since 2005): General Practitioners, Nurses, Nutritionist,
 Social Worker, Pharmacist

Société de Soins Palliatifs à Domicile du Grand Montréal (SSPAD)

- Non-profit Organization, allocating home palliative care
- Founded in 1973 (Société d'Entraide Ville-Marie)
- Nurses, Psychologist, Orderlies, Volunteers, affiliated General Practitioners
- * 55 000 patients since its creation







Objectives

- * To improve accessibility and continuity of care for patients with advanced HF;
- * To share the expertise on palliative care for cardiology patients among professional caretakers;
- * To support primary home care teams in charge of patients with advanced HF in end of life.







Partnership Agreement

Official signed partnership agreement

- 3-year length starting from June 2018, renewable at term
- Stating Roles, Responsibilities, Contributions
- Signatories
 - Dre Julie Sirois, co-president of ICM's Palliative care committee
 - Dr Martin Juneau, Director of Professional Services at ICM
 - * M. Bérard Riverain, Director General at SSPAD







Target Population

- Advanced HF = Stage 4 HF = Final Stage HF
- Survival prognosis < 1 year
- NYHA 3 or 4
- Level of care C or D
- Refractory symptoms
- Repeated hospital admissions for HF symptoms
- Decline in function
- * « M.D. wouldn't be surprised if patient died in the following year »

These criteria were developed by ICM's Palliative care Committee and approved by the SSPAD







Dyspnea

- One of the main symptoms in HF
- Hard to overcome in advanced HF
- Cornerstones of pharmacologic treatment:
 - * Opioids
 - Diuretics (often requiring IV administration)







IV Furosemide Protocols

- * Authors: ICM Palliative care committee
- Target population
- Objectives
 - * To improve patient's quality of life by relieving congestive symptoms of HF
 - * To avoid hospital readmissions and facilitate home care







IV Furosemide Protocols

- * Indications for patient in acute overload
 - Dyspnea at rest or while carrying less than ordinary activities (NYHA 3 or 4)
 - * Orthopnea
 - * Weight gain of 2.2 kg (5 lbs) or more in 2-7 days
- Indications for regular scheduled IV furosemide: chronic overload symptoms
- Contraindications
 - Fever (≥ 38 °C buccal)







IV Furosemide Protocols

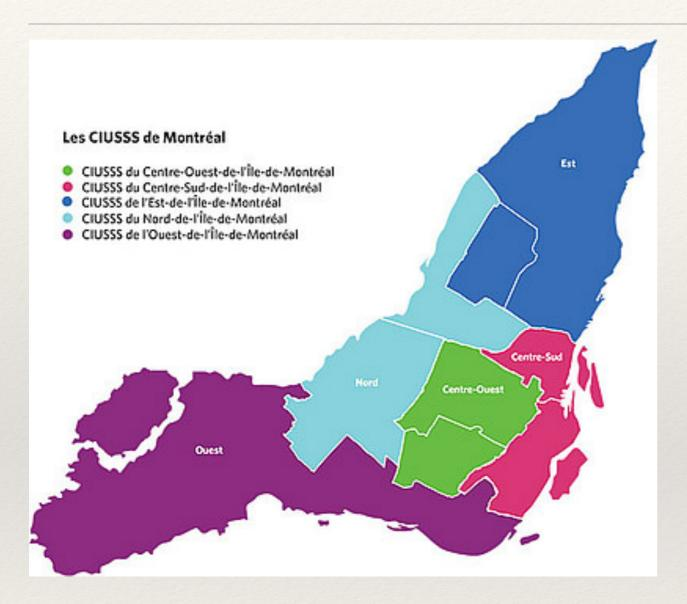
* Procedure

- Put in IV line
- Give bolus or intermittent perfusion of IV furosemide, as pre-ordered
- Give K supplement, as pre-ordered

Surveillance

- No particular medical or nursing surveillance required
- No mandatory labwork required
- Weigh patient every day of protocol, no Input/Output assessment required
- Refer to home care physician or ED at any time if LOC, clinical deterioration, syncope/faintness, fever)
- * Support from ICM palliative care committee through dedicated telephone line

Pilot Project



Pilot project in CIUSSS-de-l'Est-de-l'Île 527 085 inhabitants 27% of Montreal's total population

Centre Intégré Universitaire de Santé et de Services Sociaux Integrated University Health and Social Services Center







Outcomes

- Since November 2017
 - * 10 patients referred from ICM to SSPAD, for close nursing follow-up at home
 - * 3 patients received IV furosemide at home
 - Nursing staff at SSPAD received tailor-made training







Future Goals

Short-term goals

- * To provide quality interdisciplinary home support
- To avoid visits to ED or hospital admission
- To meet patient's end-of-life goals

Long-term goals

- To develop a model of partnership to be deployed in other regions and systems of care
- To allow more fluidity in a patient's transition from tertiary to primary care







Authors

Partnership agreement

Dre Julie Sirois MD, CCFM (ER) Emergency doctor, Palliative care committee co-president, ICM, Clinical Faculty Lecturer, Montreal University and McGill University Elsie Monereau Inf., M. Sc. Palliative care director SSPAD Bérard Riverain Director General, SSPAD Dr Martin Juneau, MD, FRCP Cardiologist, Director of Prevention, Director of Professional Services, ICM

IV Furosemide protocol

Dre Julie Sirois MD, CCFM (ER) Emergency doctor, Palliative care committee co-president, ICM, Clinical Faculty Lecturer, Montreal University and McGill University
Martine Lacroix, B.Pharm, M.Sc. Clinical pharmacist, ICM
Émilie Lacharité-St-Louis, B. Sc. Nursing advisor for the palliative care component, ICM
Émilie Caplette, M. Sc. Nursing advisor for the palliative care component, ICM
Anie Brisebois, M. Sc. Head nurse for the Medecine unit, ICM







Acknowledgements

- * Andréanne Côté M.D. CMFC M.A. Enhanced skills in Palliative Care Program Director, *Université de Montréal*
- * Julie Sirois M.D. CMFC (ER) Institut de Cardiologie de Montréal
- * Dominique Dion M.D., M. Sc. CIUSSS de l'Est de l'Île de Montréal
- * Anie Brisebois Inf, M. Sc. Institut de Cardiologie de Montréal
- * Émilie Lacharité St-Louis Inf, B. Sc. Institut de Cardiologie de Montréal
- * Elsie Monereau Inf, M. Sc., Société de Soins Palliatifs à Domicile du Grand Montréal







References

- * Canadian Cancer Society. (Updated 2018). *Cancer statistics at a glance*. Retrieved from http://www.cancer.ca/en/cancer-information/cancer-101/cancer-statistics-at-a-glance/?region=on
- * Caplette, É. Lacrois M. and Sirois, J. (2018). Les soins palliatifs en cardiologie: comprendre pour mieux intervenir. Montréal.
- * CIUSS de l'Est-de-l'Île-de-Montréal. (Updated 2018). Caractéristiques et état de santé de la population. Retrieved from http://ciusss-estmtl.gouv.qc.ca/a-propos/portrait/caracteristiques-et-etat-de-sante-de-la-population/
- * Gouvernement du Québec. (Updated 2016). Les centres intégrés universitaires de santé et de services sociaux (CIUSSS) de Montréal. Retrieved from https://santemontreal.qc.ca/population/ressources/ciusss/
- * Ellison, D.H. and Felker, G.M. (2017 November 16). *Diuretic Treatment in Heart Failure*. Retrieved from https://www.nejm.org/doi/full/10.1056/nejmra1703100
- Institut de Cardiologie de Montréal. (Updated 2018). L'ICM en chiffres. Retrieved from https://www.icm-mhi.org/fr/propos/notre-present/licm-en-chiffres
- * Murray, S. A. (2008 April 24). *Care for all at the end of life*. Retrieved from https://www.bmj.com/content/336/7650/958.1
- * Société de soins palliatifs à domicile du Grand Montréal. (N/A). *Qui sommes-nous?* Retrieved from http://www.societedesoinspalliatifs.com/a-propos/

Further Questions

For any questions related to the Partnership agreement or the IV Furosemide Protocols, please contact:

Dre Julie Sirois at siroisju@icloud.com







Appendix 1:

IV Furosemide Protocol for acute exacerbation





2.78.1 - ORDONNANCE PRÉ-IMPRIMÉE Furosémide intraveineux (IV) à domicile Lors de surcharge



Poids cible :

Patient en insuffisance cardiaque (IC) avancée pour lequel l'objectif de soins priorise le confort (niveau de soins C ou D), et qui présente des signes cliniques de surcharge volémique tels que l'aggravation de la dyspnée ou orthopnée ou un gain pondéral.

- Améliorer la qualité de vie en soulageant les symptômes d'IC
- Favoriser le maintien à domicile

III INDICATIONS

Si présence d'au moins un des signes cliniques suivants :

- Dyspnée au repos ou au moindre effort (classe fonctionnelle NYHA 3 ou 4/4)
- Orthopnée
- Gain pondéral de 2,2 Kg (5 lbs) ou plus en 2 à 7 jours

IV CONTRE-INDICATION

Fièvre (Température ≥ 38°C buccale)

V PROCÉDURE

- Installer une voie veineuse périphérique
- Administrer le furosémide IV en bolus ou en perfusion intermittente en se référant au tableau 1
- Donner un supplément potassique durant la durée du traitement avec furosémide IV en se référant au tableau 1

VI SURVEILLANCE CLINIQUE

- La présence de l'infirmière n'est pas requise durant l'administration de la dose de furosémide IV
- La surveillance du bilan sanguin n'est pas nécessaire de façon systématique à l'application de cette OPI. Toutefois, le médecin à domicile peut en faire la demande selon son évaluation le cas échéant
- Peser le patient DIE pendant l'administration de l'OPI
- Les excrétas urinaires n'ont pas à être calculés. Par contre, il est important d'avertir le patient et sa famille que le débit urinaire sera augmenté
- Référer à son médecin à domicile ou à l'urgence si présence des signes cliniques suivants
 - Altération de l'état de conscience
 - Détérioration clinique (ex : anurie, augmentation de la dyspnée ou du poids)
 - Syncope ou lipothymie
 - Fièvre

84791966

VII CONTACT OU SOUTIEN

Pour toute question, veuillez laisser un message sur la boîte vocale des soins palliatifs (SP) de l'Institut de Cardiologie de Montréal (ICM) au 514 376-3330 poste 2459 et un intervenant fera un suivi. Sinon, vous pouvez faire signaler l'infirmière des SP via la téléphoniste de l'ICM au 514 376-3330 poste 3800.





2.78.1 - ORDONNANCE PRÉ-IMPRIMÉE Furosémide intraveineux (IV) à domicile Lors de surcharge



*La durée de l'administration du furosémide (LasixMD) varie de 2 à 5 jours selon les signes cliniques du patient. Suivre le tableau ci-dessous selon la journée.

*TABLEAU 1 : FUROSÉMIDE IV ET SUPPLÉMENT POTASSIQUE

Jours 1 et 2 A) Dose de furosémide IV à administrer : ■ Furosemide ____mg IV BID Cesser furosémide PO durant le traitement IV Administration et dilution si furosémide IV ≤ 80 mg par dose : ■ Diluer ad 20 mL de NaCl 0.9% ■ Donner en bolus sur 5 minutes (4 mL/minute) Administration et dilution si furosémide IV > 80 mg ou plus par dose : ■ Administrer via perfuseur Intermate^{MD} 100 mL/h (aussi appelé « biberon ») en 60 minutes ■ Faire préparer par la pharmacie la dose du furosémide qui doit être diluée dans un volume total de 100 mL avec B) Supplément potassique PO à administrer durant le traitement de furosémide IV: ☐ Aucun supplément potassique supplémentaire ☐ K-Dur _____mEq PO DIE <u>supplémentaire</u> par jour ☐ Autre : Jour 3 Si: A) Amélioration des signes cliniques ET poids cible atteint Cesser le furosémide IV ■ Reprendre la dose quotidienne de furosémide PO ■ Retour aux doses habituelles de suppléments potassiques B) Signes cliniques inchangés OU poids cible non atteint ■ Poursuivre l'administration de furosémide IV pour 48 heures (doses équivalentes à jour 1 et 2) ■ Poursuivre les suppléments potassiques supplémentaires (doses équivalentes à jour 1 et 2)

- Si: A) Amélioration des signes cliniques ET poids cible atteint
 - Cesser le furosémide IV
 - Reprendre la dose quotidienne de furosémide PO
 - Retour aux doses habituelles de supplément potassique
 - B) Signes cliniques inchangés OU poids cible non atteint
 - Considérer une discussion entre le médecin à domicile et le patient sur les options de soins médicalement appropriées
 - Selon les volontés du patient :
 - ou Devancer le rendez-vous du patient avec son cardiologue ou le référer à l'urgence
 - Soulager les symptômes d'IC avec les opiacés et poursuivre les soins de fin de vie à domicile

ée de la validité de l'ordonnance :					
Signature du médecin :	Date : Heure :				

84791966 Page 2 sur 2 ACCEPTÉ PAR LE CMDP: 2018-09-05 Page 1 sur 2 ACCEPTÉ PAR LE CMDP: 2018-09-05

Appendix II:

IV Furosemide Protocol for chronic overload





2.78.2 - ORDONNANCE PRÉ-IMPRIMÉE Furosémide intraveineux (IV) à domicile Traitement chronique



I CLIENTÈLE VISÉE

Patient en insuffisance cardiaque (IC) avancée pour lequel l'objectif de soins priorise le confort (niveau de soins C ou D), et qui présente des signes cliniques de surcharge volémique tels que l'aggravation de la dyspnée ou orthopnée ou un gain pondéral

II BUT

- Améliorer la qualité de vie en soulageant les symptômes d'IC
- Favoriser le maintien à domicile

III INDICATIONS

Traitement de la volémie en IC

IV CONTRE-INDICATION

Fièvre (Température ≥ 38°C buccale)

V PROCÉDURE

- Installer une voie veineuse périphérique
- Administrer le furosémide IV en bolus (voir Tableau 1)

VI SURVEILLANCE CLINIQUE

- La présence de l'infirmière n'est pas requise durant l'administration de la dose de furosémide IV
- La surveillance du bilan sanguin n'est pas nécessaire de façon systématique à l'application de cette OPI. Toutefois, le médecin à domicile peut en faire la demande selon son évaluation le cas échéant
- Peser le patient DIE pendant l'administration de l'OPI
- Les excrétas urinaires n'ont pas à être calculés. Par contre, il est important d'avertir le patient et sa famille que le débit urinaire sera augmenté
- Référer à son médecin à domicile ou à l'urgence si présence des signes cliniques suivants
 - Altération de l'état de conscience
 - Détérioration clinique (ex : anurie, augmentation de la dyspnée ou du poids)
 - Syncope ou lipothymie
 - Fièvre

VII CONTACT OU SOUTIEN

Pour toute question, veuillez laisser un message sur la boîte vocale des soins palliatifs (SP) de l'Institut de Cardiologie de Montréal (ICM) au 514 376-3330 poste 2459 et un intervenant fera un suivi. Sinon, vous pouvez faire signaler l'infirmière des SP via la téléphoniste de l'ICM au 514 376-3330 poste 3800.

84791965 Page 1 sur 2 ACCEPTÉ PAR LE CMDP : 2018-09-05





2.78.2 - ORDONNANCE PRÉ-IMPRIMÉE Furosémide intraveineux (IV) à domicile Traitement chronique



	,	
TADI EALI	1 : FUROSEN	
IADLEAU	I : FURUSEN	$\mathbf{U} \mathbf{D} \mathbf{E} \mathbf{I} \mathbf{v}$

 A) Furosémide IV à administ

- Furosémide mg IV BID les jours prescrits (voir fréquence hebdomadaire)
- Fréquence hebdomadaire : ☐ Lundi ☐ Mardi ☐ Mercredi ☐ Jeudi ☐ Vendredi ☐ Samedi ☐ Dimanche
- Cesser furosémide PO les journées du traitement IV

Administration et dilution si furosémide IV ≤ 80 mg par dose

- Diluer ad 20 mL de NaCl 0,9%
- Donner en bolus sur 5 minutes (4 mL/minute)

Administration et dilution si furosémide IV de > 80 mg par dose :

- Administrer via perfuseur Intermate^{MD} 100 mL/h (aussi appelé « biberon ») en 60 minutes
- Faire préparer par la pharmacie la dose du furosémide qui doit être diluée dans un volume total de 100 mL avec NaCl 0.9 %

N.B. : Cette OPI est valide pour une période de 3 mois et peut être modifiée par le médecin à domicile ou le cardiologue

Signature du médecin :	Date :	Heure :

84791965 Page 2 sur 2 ACCEPTÉ PAR LE CMDP : 2018-09-05